

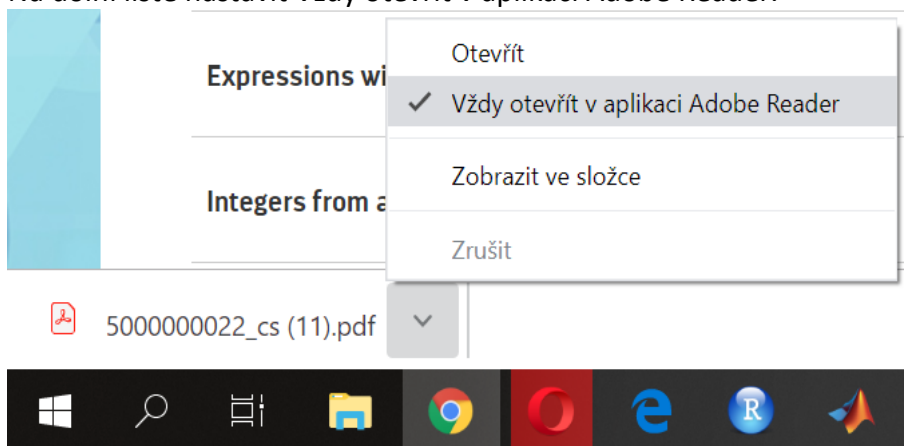
Jak otevírat hry a testy ve formátu PDF?

Interaktivita vytvářených materiálů je založena na technologii **Acrobat JavaScript**, která není v alternativních prohlížečích PDF souborů podporována. To se týká prohlížečů PDF integrovaných do webových prohlížečů, aplikací pro zobrazování PDF souborů na mobilních zařízeních.

Pracujete v systému Windows? Používáte prohlížeč Chrome?

S interaktivními PDF lze pracovat dvěma způsoby:

1. Stáhnout si PDF soubor na disk a otevřít ho v Adobe Readeru.
2. Nastavit používání aplikace Adobe Reader pomocí předvolby systémového prohlížeče souborů PDF. Toto nastavení lze provést takto:
 - Spustit Chrome a přejít na *chrome://settings/content/pdfDocuments*
 - Aktivovat možnost *Namísto automatického otevírání souborů PDF v Chromu je stahovat*. Tím se budou PDF soubory stahovat na dolní lištu.
 - Na dolní liště nastavit *Vždy otevřít v aplikaci Adobe Reader*.




Soubory PDF se poté budou otevírat automaticky mimo prohlížeč v programu Adobe Reader.

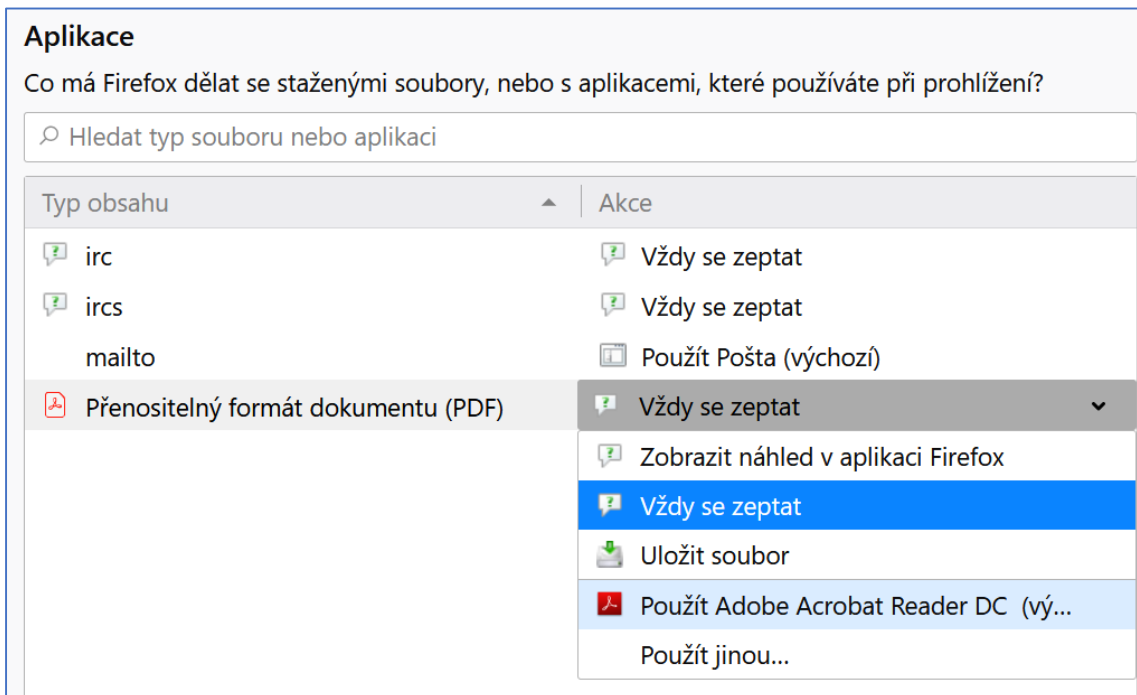
- Pokud máte verzi Chrome 41 a starší, lze nastavení provést takto:
 - Spustit Chrome a přejít na *chrome://plugins*. Objeví se seznam pluginů.
 - Deaktivovat plugin „Chrome PDF Viewer“.
 - Deaktivovat plugin „Adobe Reader“.
 - Tím se budou PDF soubory stahovat na dolní lištu a otevírat v Adobe Readeru.

Další možnosti nastavení najdete na odkazu: [návod na nastavení Chrome](#).

Pracujete v systému Windows? Používáte prohlížeč Firefox?

S interaktivními PDF lze pracovat dvěma způsoby:

1. Stáhnout si PDF soubor na disk a otevřít ho v Adobe Readeru.
2. Nastavit si, jak bude Firefox otevírat PDF soubory, a to následujícím způsobem:
 - Zobrazit nabídku kliknutím na tlačítko , zvolit *Možnosti*
 - Přejít do sekce *Aplikace*
 - Vyhledat v seznamu položku Přenositelný formát dokumentu (PDF)
 - Kliknout na rozbalovací lištu ve sloupci *Akce* a zvolit *Použít Acrobat Reader*, viz obr.




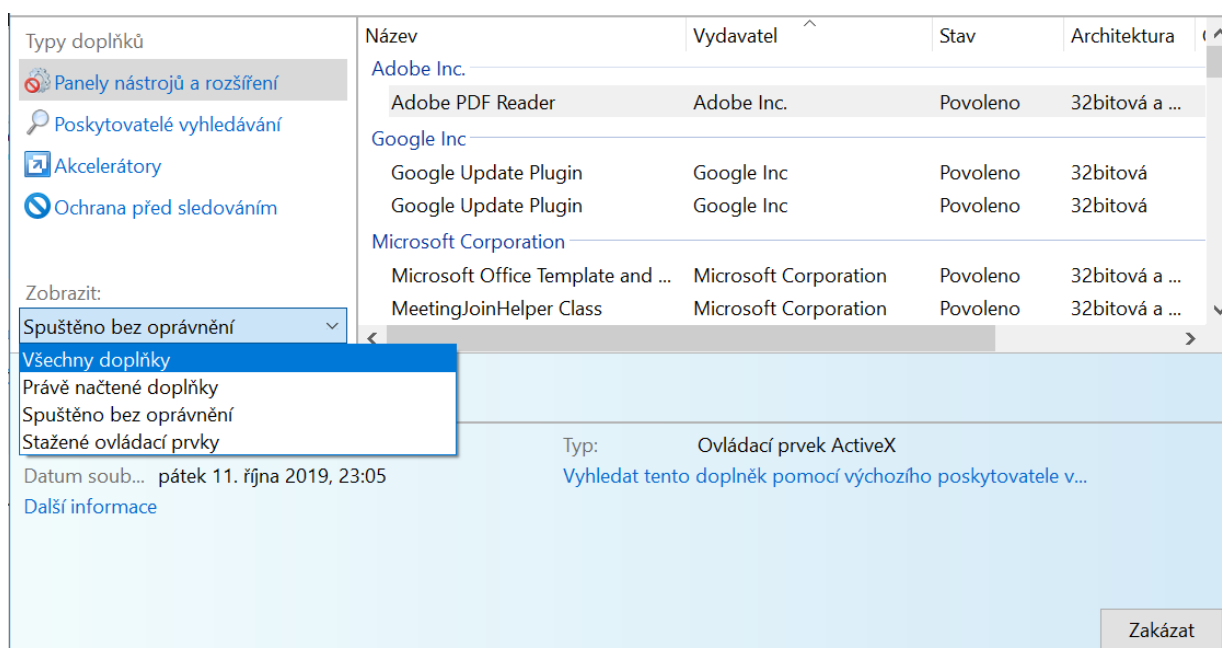
Soubory PDF se poté budou otevírat automaticky mimo prohlížeč v programu Adobe Reader.

Další možnosti nastavení najdete na odkazu: [návod na nastavení Firefoxu](#).

Pracujete v systému Windows? Používáte prohlížeč Internet Explorer?


S interaktivními PDF lze pracovat dvěma způsoby:

1. Stáhnout si PDF soubor na disk a otevřít ho v Adobe Readeru.
2. Nastavit si, jak bude Internet Explorer otevírat PDF soubory, a to následujícím způsobem:
 - Zobrazit *Nástroje* kliknutím na tlačítko , zvolit *Spravovat doplňky*
 - V části Typy doplňků vybrat *Panely nástrojů a rozšíření*
 - V nabídce *Zobrazit* vyberte *Všechny doplňky* a v seznamu doplňků vyhledejte *Adobe PDF Reader* (pokud Adobe PDF Reader nevidíte, zkuste jiné volby v nabídce *Zobrazit*, na některých systémech se modul může objevit například po výběru volby *Spuštěno bez oprávnění*).



Pracujete v systému Windows? Používáte prohlížeč Microsoft Edge?

S interaktivními PDF lze pracovat dvěma způsoby:

- Stáhnout si PDF soubor na disk a otevřít ho v Adobe Readeru.
- Kliknutím na tlačítko  zobrazit *Nastavení* a zvolit možnost *Otevřít pomocí Internet Exploreru*. Návod, jak nastavit Internet Explorer, naleznete v předchozí kapitole.


Pracujete v systému MAC OS? Používáte prohlížeč Safari?

S interaktivními PDF lze pracovat následovně:

- Stáhnout si PDF soubor na disk a otevřít ho v Adobe Readeru.
- V aplikaci Safari na Macu klikněte na odkaz na PDF dokument. Přesunutím ukazatele na střed dolní části stránky v PDF dokumentu zobrazíte ovládací prvky. Pomocí těchto ovládacích prvků můžete stránky zvětšovat a zmenšovat, otevřít PDF dokument v aplikaci Adobe Reader nebo ho uložit do svého Macu.












Pracujete v systému MAC OS? Používáte prohlížeč Firefox?

S interaktivními PDF lze pracovat dvěma způsoby:

1. Stáhnout si PDF soubor na disk a otevřít ho v Adobe Readeru.
2. Nastavit si, jak bude Firefox otevírat PDF soubory, a to následujícím způsobem:
 - Zobrazit nabídku kliknutím na tlačítko , zvolit *Možnosti*
 - Přejít do sekce *Předvolby*
 - Vyhledat v seznamu položku Přenositelný formát dokumentu (PDF)
 - Kliknout na rozbalovací lištu ve sloupci *Akce* a zvolit *Použít Acrobat Reader*

Aplikace

Co má Firefox dělat se staženými soubory, nebo s aplikacemi, které používáte při prohlížení?

Typ obsahu	Akce
 irc	 Vždy se zeptat
 ircs	 Vždy se zeptat
mailto	 Použít Pošta (výchozí)
 Přenositelný formát dokumentu (PDF)	<div>  Vždy se zeptat </div> <div>  Zobrazit náhled v aplikaci Firefox </div> <div>  Vždy se zeptat </div> <div>  Uložit soubor </div> <div>  Použít Adobe Acrobat Reader DC (vý... </div> <div> Použít jinou... </div>

Soubory PDF se poté budou otevírat automaticky mimo prohlížeč v programu Adobe Reader.

Pracujete v systému MAC OS? Používáte prohlížeč Google Chrome?

S interaktivními PDF lze pracovat následovně:

- Stáhnout si PDF soubor na disk a otevřít ho v Adobe Readeru.

Pracujete v systému Linux?

Nainstalujte si program Adobe Reader. Ten zpravidla nebývá ani předinstalován a nejde stáhnout z domovské stránky programu. Namísto toho na internetu existují snadno dohledatelné návody pro jednotlivé distribuce. Podle své distribuce a verze použijte pro nainstalování příslušný postup. Poté si nastavte své pracovní prostředí tak, aby se PDF soubory otevíraly v tomto programu. Pokud například používáte internetový prohlížeč Firefox nebo Chrome, nastavení je stejné jako ve Windows.

